

Số: /SGTVT-VTPT&NL  
V/v hướng dẫn đơn vị kê khai thông  
tin Giấy nhận diện phương tiện cho  
phương tiện vận tải hàng hóa.

Hà Giang, ngày      tháng      năm

Kính gửi: Các đơn vị KDVT hàng hóa bằng xe ô tô trên địa bàn tỉnh.

Thực hiện các văn bản của Tổng cục Đường bộ Việt Nam số 6102/TCĐBVN-KHCN,MT&HTQT ngày 25/8/2021; số 6137/TCĐBVN-KHCN,MT&HTQT ngày 26/8/2021 về việc triển khai vận hành phần mềm kê khai thông tin Giấy nhận diện cho phương tiện vận tải hàng hóa;

Để đáp ứng yêu cầu cho công tác quản lý hoạt động vận tải hàng hóa tạo điều kiện thuận lợi cho các Doanh nghiệp kinh doanh vận tải vận chuyển hàng hóa liên quan đến các vùng thực hiện Chỉ thị 16/CT-TTg của Thủ tướng Chính phủ, góp phần cho quá trình lưu thông hàng hóa được thuận lợi, bảo đảm yêu cầu về phòng, chống dịch Covid-19; Sở Giao thông vận tải Hà Giang đề nghị các đơn vị kinh doanh vận tải hàng hóa trên địa bàn tỉnh nghiên cứu hướng dẫn và triển khai thực hiện, cụ thể như sau:

**1. Hệ thống cấp Giấy nhận diện cho phương tiện vận tải hàng hóa có mã QR Code trên địa chỉ: <http://luongxanh.drvn.gov.vn> sẽ *không tiếp nhận đăng ký và cập nhật thông tin từ 18h00 ngày 26/8/2021*.**

**2. Để đăng ký mới, đề nghị các Doanh nghiệp kinh doanh vận tải truy cập địa chỉ <https://vantai.drvn.gov.vn>. Sau khi nhận được mã QR Code mới, đề nghị in và dán lên xe.**

- Truy cập vào Cổng dịch vụ theo hướng dẫn tại hướng dẫn gửi kèm theo văn bản này.

- Thời gian thực hiện: **Bắt đầu vận hành thí điểm sau 18h00' ngày 26/08/2021**, việc kê khai thông tin để nhận Giấy nhận diện phương tiện thông qua mã QR code được thực hiện tự động trên phần mềm (không qua phê duyệt của các Sở GTVT).

**3. Các xe đã được cấp mã QR Code trước thời điểm 18h00 ngày 26/8/2021 tiếp tục được sử dụng đến khi hết hiệu lực. Sau khi hết hiệu lực đề nghị truy cập địa chỉ <https://vantai.drvn.gov.vn> để cập nhật thông tin và để nhận mã QR Code mới. Sau khi nhận được mã QR Code mới, đề nghị in và dán lên xe.**

**4. Trong quá trình vận hành phần mềm, nếu có khó khăn vướng mắc, đề xuất...đề nghị các đơn vị liên hệ về Sở Giao thông vận tải qua phòng Quản lý vận tải phương tiện và người lái (Đ/c Ánh- CV Phòng QLVTP&NL, số điện**

thoại 0941.918.558) để tổng hợp báo cáo Tổng cục ĐBVN để xem xét, xử lý, hoàn thiện.

Đề nghị các đơn vị nghiên cứu triển khai thực hiện./.

***Nơi nhận***

- Như trên (T/hiện);
- UBND tỉnh
- Ban chỉ đạo PCD tỉnh } (B/cáo);
- Ban ATGT
- Công an tỉnh;
- Sở Y tế;
- UBND các huyện, Thành phố (P/hợp);
- Báo Hà Giang (P/hợp tuyên truyền);
- GD, các PGĐ Sở;
- Thanh tra Sở;
- Trang TTĐT Sở;
- Lưu: VP, VTPT&NL.

**GIÁM ĐỐC**

**Lê Minh Đức**

# HƯỚNG DẪN SỬ DỤNG PHẦN MỀM KÊ KHAI THÔNG TIN GIẤY CHỨNG NHẬN PHƯƠNG TIỆN VẬN CHUYỂN HÀNG HOÁ PHỤC VỤ PHÒNG CHỐNG DỊCH BỆNH COVID 19

(Ban hành kèm theo Văn bản số /SGTVT-VTPT&NL  
ngày 27/8/2021 của Sở GTVT Hà Giang)

## 1. Đăng nhập - Đơn vị vận tải

Để sử dụng phần mềm, doanh nghiệp truy cập từ trình duyệt trên máy tính hoặc điện thoại thông minh (smartphone):

- **Bước 1:** Mở trình duyệt (Google Chrome , firefox hoặc Cốc cốc ...)
- **Bước 2:** Truy cập đường link <https://vantai.drvn.gov.vn/>
- **Bước 3:** Nhập đúng địa chỉ email vào ô “Email”, Số điện thoại vào ô “Số điện thoại” (lưu ý: nhập đúng địa chỉ email và số điện thoại để nhận thông báo).
- **Bước 4:** Click chọn nút “Nhận mã xác thực” Để nhận mã xác thực OTP về điện thoại của mình. Hệ thống sẽ trả về mã xác thực OTP từ mOffice.

Đăng nhập

Email

Số điện thoại

Nhận mã xác thực OTP

Tài liệu hướng dẫn đăng ký

Hỗ trợ kĩ thuật 24/7

Bản quyền phần mềm thuộc TCT Giải Pháp Doanh Nghiệp Viettel  
Địa chỉ: Số 1 Trần Hữu Dục, phường Mỹ Đình 2, quận Từ Liêm, Hà Nội

Hình 1: Nhập email và số điện thoại nhận mã xác thực

- **Bước 5 :** Nhập mã xác thực vào ô “Mã xác thực”
- **Bước 6:** Nhấn nút “**Đăng nhập**” để bắt đầu vào hệ thống



TỔNG CỤC ĐƯỜNG BỘ VIỆT NAM  
DIRECTORATE FOR ROADS OF VIETNAM

CỔNG DỊCH VỤ ĐĂNG KÝ MÃ QR CODE GHI NHẬN THÔNG TIN VỀ HOẠT ĐỘNG CỦA PHƯƠNG TIỆN  
VẬN CHUYỂN HÀNG HOÁ HOẠT ĐỘNG LIÊN QUAN ĐẾN CÁC VÙNG THỰC HIỆN CHỈ THỊ 16/CT-TTG  
VỀ PHÒNG CHỐNG DỊCH COVID

Đăng nhập

duxng@hotmail.com

0987868968

Vui lòng nhập OTP

Đăng nhập

Đối tượng được cấp thẻ ưu tiên

Tài liệu hướng dẫn đăng ký

Hỗ trợ kĩ thuật 24/7

Hình 2: Xác thực đăng nhập

## 2. Các bước kê khai thông tin

Sau khi đăng nhập thành công, phần mềm sẽ hiển thị màn hình “KHAI BÁO THÔNG TIN PHƯƠNG TIỆN VẬN TẢI” tại trang chủ. Đơn vị vận tải thực hiện các bước khai báo sau:

### **(Cảnh báo:**

***Đơn vị vận tải hoàn toàn chịu trách nhiệm về các thông tin kê khai.***

***Khai báo thông tin sai sự thật là vi phạm pháp luật và có thể bị xử lý hình sự).***

- **Bước 1:** Nhập các thông tin về **ĐƠN VỊ VẬN TẢI VÀ PHƯƠNG TIỆN**, trong đó các thông tin có dấu hoa thị (\*) là thông tin bắt buộc phải có, gồm:

a) Thông tin liên quan đến chủ phương tiện bao gồm:

- Tên doanh nghiệp, hợp tác xã, hộ kinh doanh vận tải; tổ chức, cá nhân sở hữu phương tiện (**bắt buộc**).

- Mã số giấy chứng nhận đăng ký kinh doanh/số căn cước công dân (nếu chủ doanh nghiệp là cá nhân) (**bắt buộc**).

- Địa chỉ liên lạc: (Số nhà, phố, tổ dân phố/thôn/đội, đường/phố) (phường/xã) (quận/huyện) (tỉnh/thành phố) (**bắt buộc**).

- Số điện thoại liên hệ (**bắt buộc**).

b) Thông tin liên quan đến phương tiện gồm:

- Biển kiểm soát xe (**bắt buộc**).

- Loại phương tiện chở hàng hoá: (xe tải) (xe đầu kéo) (xe công ten nơ) (xe chuyên dùng) (*bắt buộc*).
- Thời hạn đăng kiểm (*bắt buộc*).
- Thông tin về gắn thiết bị giám sát hành trình (*lựa chọn có/không*).
- Thông tin về phù hiệu (*lựa chọn có/không*).

## KHAI BÁO THÔNG TIN PHƯƠNG TIỆN VẬN TẢI

Khuyến cáo: Khai báo thông tin sai là vi phạm pháp luật Việt Nam và có thể xử lý hình sự

### THÔNG TIN PHƯƠNG TIỆN

NGÀY ĐĂNG KÝ \*

25/08/2021

Số CMND/CCCD(cá nhân)/ Số ĐKKD (Đơn vị vận tải) \*

038082008577

Tên ĐV vận tải (Tên ĐV KD vận tải, ĐV vận tải nội bộ) (VD: CÔNG TY TNHH...)\*

Công ty TNHH vận tải ABC

ĐIỆN THOẠI LIÊN HỆ (VD: 0987654321) \*

0987868968

BIỂN SỐ ĐĂNG KÝ (VD: 29A4151)\*

30A12345

LOẠI PHƯƠNG TIỆN (VD: Xe tải, Công ten nơ, đầu kéo, xe khách,...) \*

Xe tải

NHÃN HIỆU (VD: FORD, HUYNDAI,...)

Ford

### ● Bước 2: Nhập thông tin NGƯỜI TRÊN PHƯƠNG TIỆN

Tại màn hình “**THÔNG TIN NGƯỜI TRÊN PHƯƠNG TIỆN**”, Đơn vị vận tải thực hiện các bước nhập thông tin về người trên phương tiện (lái xe, nhân viên bốc xếp hàng hoá, chủ hàng,...), tại màn hình này có thể thực hiện sửa thông tin hoặc xoá.

Lựa chọn “*Thêm lái xe*” hoặc “*Thêm người đi cùng*”

X

### Lái xe

**HỌ VÀ TÊN \***

Phạm Văn Đạt

**SỐ ĐIỆN THOẠI \***

0352458792



**NGÀY SINH \***

02/05/1990

**SỐ GIẤY PHÉP LÁI XE \***

1234567


**ẢNH GIẤY PHÉP LÁI XE (Mặt trước và mặt sau)**

+

LẤY THÔNG TIN TỰ ĐỘNG


**ẢNH GIẤY XÉT NGHIỆM COVID \* (Chỉ thêm 1 ảnh)**



+

X Đóng

✓ Lưu



**TỔNG CỤC ĐƯỜNG BỘ VIỆT NAM**  
GENERAL DEPARTMENT OF VIETNAM ROAD


[Trang chủ](#)
[Thông tin tài xế](#)
[Danh sách đăng ký](#)

#### THÔNG TIN LÁI XE

+ Thêm lái xe

+ Thêm người đi cùng

Số điện thoại:  Tìm kiếm

STT	Họ và tên	Số điện thoại	Ngày sinh	Giấy phép lái xe	Giấy xét nghiệm COVID
1	Nguyễn Văn Dũng	0987654321	23/08/2021	B345343	

1 of 1
<
1
>
10

Cập nhật thông tin liên quan đến người trên phương tiện (lái xe, nhân viên bốc xếp hàng hoá, chủ hàng,...) để nhập các thông tin gồm:

- Họ và tên (*bắt buộc*).
- Ngày tháng năm sinh (*bắt buộc*).
- Số CMTND/CCCD (*bắt buộc*).
- Số giấy phép lái xe (*bắt buộc đối với lái xe*).
- Số điện thoại (*bắt buộc*).
- Thông tin về Giấy xét nghiệm âm tính SARS-CoV-2 còn hiệu lực của người trên phương tiện.

- + Thời gian có kết quả xét nghiệm (*bắt buộc*).
- + Đính kèm hình ảnh của Giấy xét nghiệm âm tính SARS-CoV-2 còn hiệu lực (*bắt buộc*).

**Lưu ý:** Mã QRCode sẽ tự động hết hiệu lực khi Giấy xét nghiệm SAR-CoV-2 âm tính của một trong số người trên phương tiện hết hiệu lực. Mã QRCode sẽ tự động gia hạn sau khi đơn vị vận tải cập nhật lại Giấy xét nghiệm SAR-CoV-2 âm tính còn hiệu lực.

- **Bước 3: Nhập THÔNG TIN VỀ HÀNH TRÌNH VÀ HÀNG HOÁ VẬN CHUYỂN**, trong đó các thông tin có dấu hoa thị (\*) là thông tin bắt buộc phải có, gồm:
  - Nơi đi: (phường/xã) (quận/huyện) (tỉnh/thành phố) (*bắt buộc*).
  - Nơi đến: (phường/xã) (quận/huyện) (tỉnh/thành phố) (*bắt buộc*).
  - Hành trình đi qua địa phương đang áp dụng Chỉ thị 16 (lựa chọn trên phần mềm hành trình luồng xanh đã công bố) (*bắt buộc*).
  - Các địa điểm giao nhận, xếp dỡ hàng hoá: (phường/xã) (quận/huyện) (tỉnh/thành phố) (*Bắt buộc*).
  - Thông tin về loại hàng hoá vận chuyển: (*bắt buộc*).

Đơn vị vận tải và lái xe cam kết thực hiện đúng hành trình, vận chuyển đúng mục đích đã đăng ký.

#### THÔNG TIN HÀNH TRÌNH

##### NƠI ĐI \*

1 Trần Hữu Dực, Mỹ Đình 1, Nam Từ Liêm, TP Hà Nội

##### NƠI ĐẾN \*

32 Lưu Hữu Phước, Ngũ Hành Sơn, TP Đà Nẵng

##### LỘ TRÌNH

[Lựa chọn lộ trình nội tỉnh +](#) [Lựa chọn lộ trình quốc gia +](#) **BẢN ĐỒ LUỒNG XANH VẬN TẢI QUỐC GIA**

Tùy chọn	Tên	Mô tả
<a href="#">Xoá</a>	Hướng lưu thông từ tỉnh Cà Mau đi về tỉnh Bạc Liêu, Sóc Trăng, Trà Vinh và ngược lại	Lộ trình 1: Quốc lộ 1 - Quốc lộ 54 - tỉnh Trà Vinh

#### THỜI GIAN HIỆU LỰC ĐỀ NGHỊ ( Trong thời gian thực hiện Chỉ thị 16 )

##### Từ ngày \*

24/08/2021

##### Đến ngày \*

24/08/2022

#### LOẠI HÀNG HÓA VẬN CHUYỂN \*

- **Bước 4:** Đơn vị vận tải đọc kỹ, rà soát các thông tin kê khai là đúng sự thật.
- **Bước 5:** Nhập mã bảo mật (\*)
- **Bước 6:** Kiểm tra lại toàn bộ thông tin đã đăng ký và ấn nút “GỬI ĐỀ NGHỊ”. Xác nhận thông tin một lần nữa để đăng ký cấp mã QR tự động.  
(**Cảnh báo:**  
**Khi bạn nhấn nút gửi là đã hiểu và đồng ý.**  
**Đơn vị vận tải cam kết kê khai thông tin nêu trên là hoàn toàn đúng sự thật và chịu trách nhiệm trước pháp luật về các thông tin đã kê khai).**
- **Bước 7:** Hệ thống tự động sinh mã QRCode và gửi trả tại tài khoản của người kê khai.

Quét mã để xem tờ khai

**Cập nhật thành công!**



MÃ QR CODE GHI NHẬN PHƯƠNG TIỆN ĐÃ KÊ KHAI THÔNG TIN VẬN CHUYỂN  
PHỤC VỤ PHÒNG CHỐNG DỊCH BỆNH COVID 19

**30A12345**

Lưu ý: Lái xe và người đi cùng trên xe phải cam kết thực hiện đúng các quy định về phòng, chống dịch Covid-19 của Bộ Y tế.  
Đơn vị vận tải tự in ấn. Dán trên kính phía trước(khổ A5) và trên kính 2 bên thành xe(khổ A4)

Vẽ trang chủ
Đăng ký thêm
Tải xuống
In mã QR

- **Bước 8:** Đơn vị vận tải thực hiện tải xuống mã QRCode, in trên khổ giấy A5 để dán trên kính trước xe ô tô; in trên khổ giấy A4 để dán 2 bên thành xe.

### 3. Cập nhật, điều chỉnh thông tin đã kê khai (thông tin hành trình, người trên phương tiện kèm Giấy chứng nhận kết quả xét nghiệm âm tính SAR-COV-2 còn hiệu lực).

Đơn vị vận tải truy cập menu “**Danh sách xe đăng ký**” và chọn chức năng sửa thông tin.



**Lưu ý:** Hệ thống **giữ nguyên mã QRCode đã được cấp**, Đơn vị vận tải không cần thay thế, in lại mã QRCode sau khi sửa các thông tin trên phần mềm.  
Cụ thể:

- **Bước 1:** Chọn chức năng “sửa thông tin”



### Danh sách đăng ký

Tìm kiếm biển số, chủ phương tiện, nhãn hiệu, loại phương tiện

STT	Mã	Biển số	Chủ phương tiện	Loại phương tiện	Nhãn hiệu phương tiện	Khối lượng hàng CC CP TGGT	Hạn đăng kiểm	Lộ trình lưu trữ
1	 	30A12345	Công ty TNHH vận tải ABC	Xe tải	Ford	5000	/08/2022	<ul style="list-style-type: none"><li>Hướng lưu thông từ tỉnh Đồng Nai, tỉnh ngược lại</li></ul>

Có 1 bản ghi << < 1 > >> 10 ▾

- **Bước 2:** Cập nhật các thông tin cần sửa như: thông tin HÀNH TRÌNH, THÔNG TIN VỀ NGƯỜI TRÊN PHƯƠNG TIỆN, VỀ GIẤY XÉT NGHIỆM COVID-19.
- **Bước 3:** Kiểm tra thông tin sau khi sửa. Ấn nút “CẬP NHẬT” để cập nhật và lưu lại thông tin đã sửa.

## 4. Thực hiện kê khai y tế trước khi xuất hành

Trước khi khởi hành, lái xe, người đi cùng xe thực hiện kê khai y tế theo quy định của Bộ Y tế hoặc khai báo y tế theo hướng dẫn 5 bước của Bộ Công an (<https://suckhoe.dancuquocgia.gov.vn/> ).